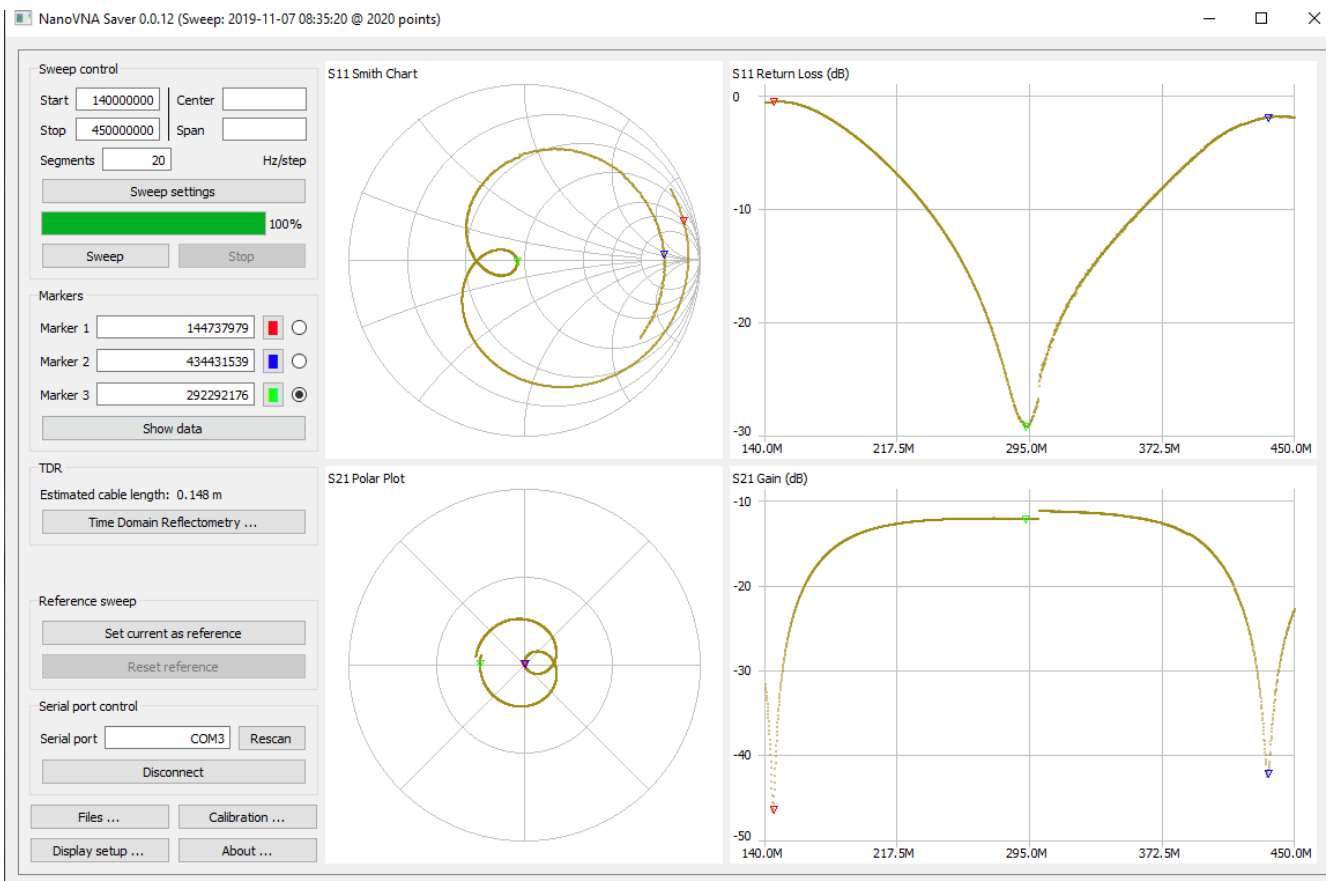
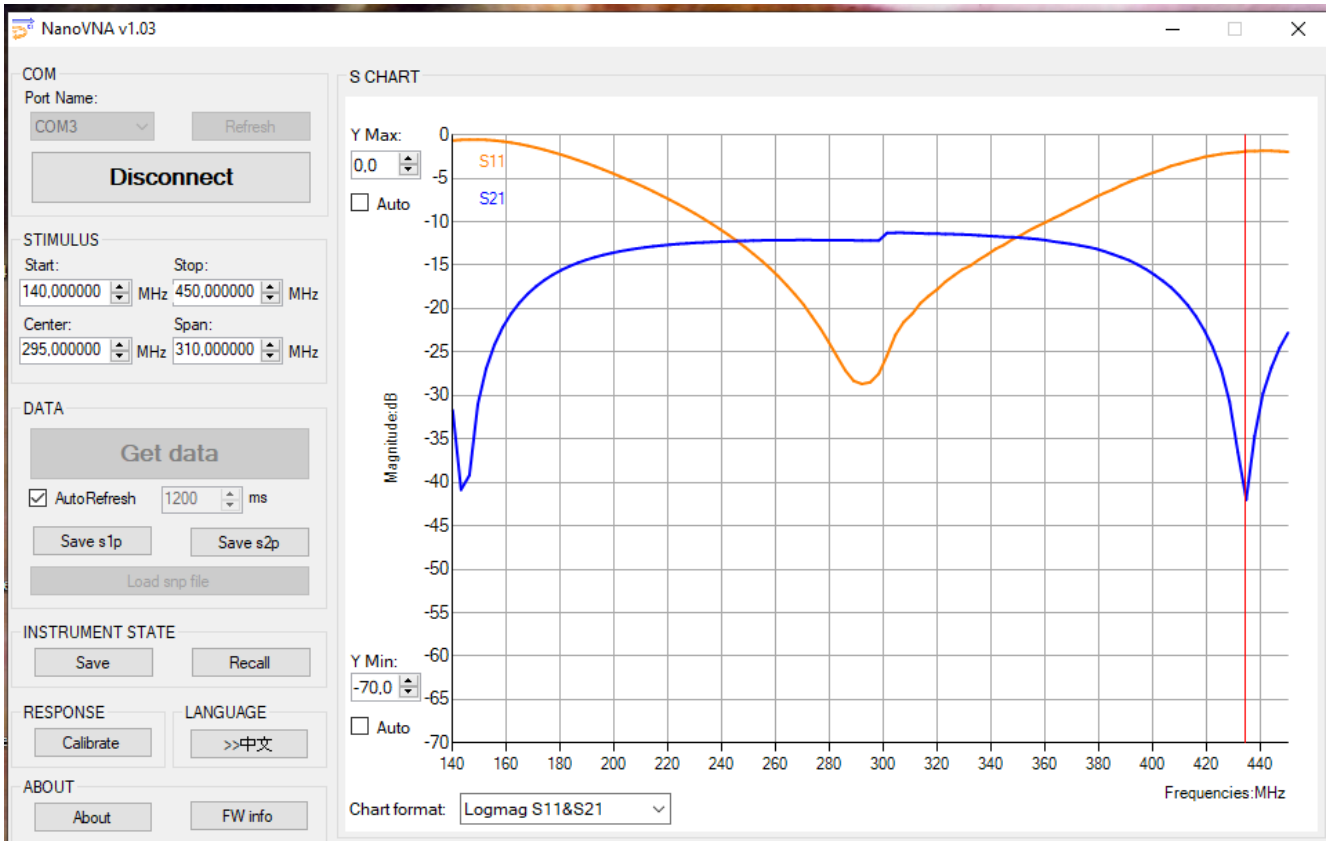



NanoVNA 50KHz-900MHz

Der inzwischen weit verbreitete NanoVNA aus China ist ein sehr preiswerter Ersatz (40 – 50€) für viel teurere Messgeräte, die aus Kostengründen von Funkamateuren nicht verwendet werden. Die Bedienung ist sehr einfach, will man aber einen PC nutzen, ist die Softwareversion 1.03 nötig, die unter Win7 und Win 10 einwandfrei läuft. Die Version 1.0 funktionierte bei mir nicht. Ein weiteres Programm nanovna-saver ist etwas umfangreicher, aber z.Zt. noch relativ langsam. Die letzte Ausgabe nanoVNA-H mit erweitertem Frequenzbereich ist mit dem Vorläufer identisch, hat aber im erweiterten Frequenzbereich 900 – 1500 MHz nur noch einen Dynamikumfang von 20dB. Durch die einfache Bedienung und schnelle Anzeige kann man beim Antennen, – Filterabgleich Änderungen sofort sehen. Das Gerät hat sich als präziser und in der Bedienung einfacher als der chin. NWT500 dargestellt, der den Frequenzbereich bis 600MHz abdeckt. Die PC-Diagramme zeigen einen Stub für 2m und 70cm. Ich habe einen Nano mit zwei großen Lion Zellen parallelgeschaltet ausgerüstet. Damit reicht die Stromversorgung für einen ganzen Tag. Als Ladekontrolle dient eine Kontrollplatine aus einem alten Lionakku.





dav